授業評価アンケート結果集計表

平成29年度第1学期　麗澤大学

キャンパス		曜日		履修者数	6,017 名
科目区分	外国語学部	時限		回収数	5,382 名
教員		専任/兼任		回収率	89.4 %
科目					

項目別回答分布（人数と平均値）

	5	4	3	2	1	無回答	平均	全体平均
A1.学生自身の学習に役立ったか	2,558	1,972	645	144	62	1	4.3	4.3
A2.授業の進め方	2,354	1,938	797	224	67	2	4.2	4.2
A3.担当教員の熱意	3,392	1,460	454	50	26	0	4.5	4.5
A4.全体としての評価	2,443	1,985	715	185	53	1	4.2	4.2
A5.学生の授業に対する取り組み	1,972	2,442	797	133	36	2	4.1	4.1
A6.授業中に私語などはあったか	2,235	2,144	801	155	42	5	4.2	4.2

【A4】で全体としての評価が高い群（5･4）の回答分布

	5	4	3	2	1	無回答	平均
A1.学生自身の学習に役立ったか	2,511	1,700	183	23	10	1	4.5
A2.授業の進め方	2,328	1,789	287	20	2	2	4.5
A3.担当教員の熱意	3,195	1,138	91	3	1	0	4.7
A5.学生の授業に対する取り組み	1,902	2,112	366	45	3	0	4.3
A6.授業中に私語などはあったか	1,991	1,825	498	98	14	2	4.3

【A4】で全体としての評価が低い群（3･2･1）の回答分布

	5	4	3	2	1	無回答	平均
A1.学生自身の学習に役立ったか	47	271	462	121	52	0	3.1
A2.授業の進め方	26	148	510	204	65	0	2.9
A3.担当教員の熱意	197	321	363	47	25	0	3.6
A5.学生の授業に対する取り組み	70	330	431	88	33	1	3.3
A6.授業中に私語などはあったか	244	319	303	57	28	2	3.7

＜評価レーダーチャート＞

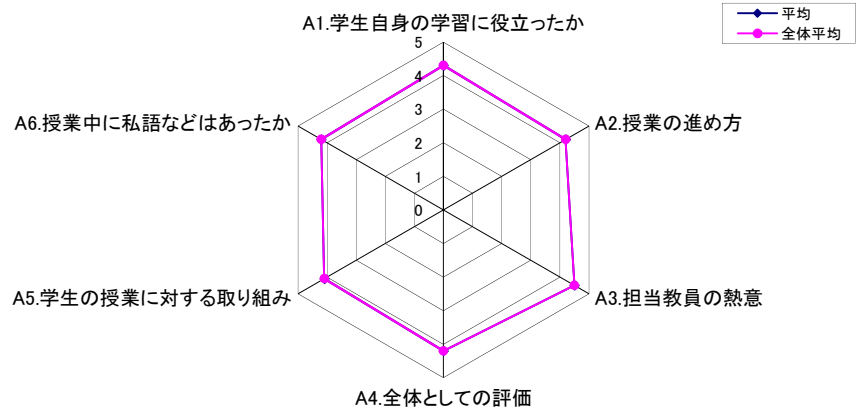

＜評価帯グラフ＞

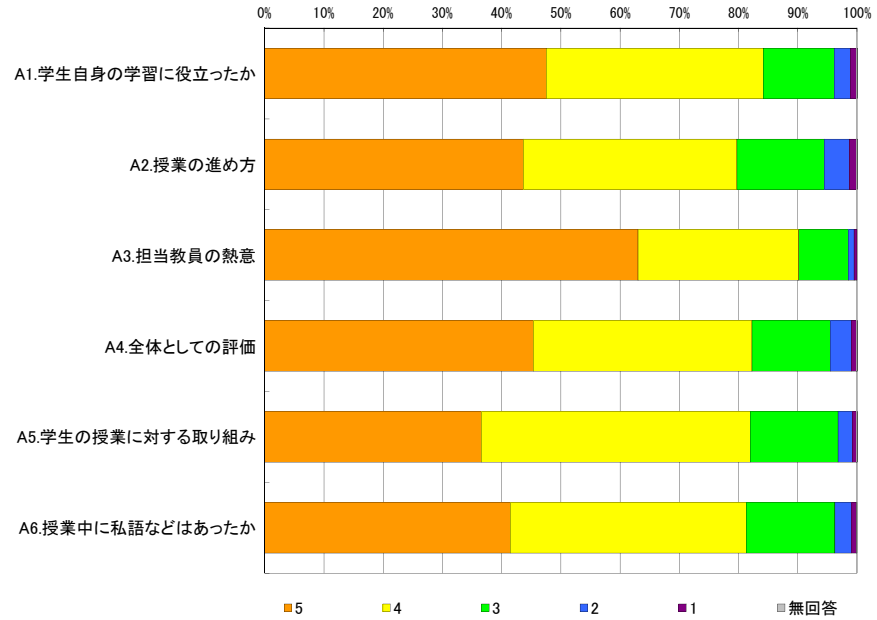

授業評価アンケート結果集計表

平成29年度第1学期　麗澤大学

キャンパス		曜日		履修者数	7,400 名
科目区分	経済学部	時限		回収数	5,410 名
教員		専任/兼任		回収率	73.1 %
科目					

項目別回答分布（人数と平均値）

	5	4	3	2	1	無回答	平均	全体平均
A1.学生自身の学習に役立ったか	1,808	2,298	1,012	184	108	0	4.0	4.0
A2.授業の進め方	1,844	2,163	1,076	222	103	2	4.0	4.0
A3.担当教員の熱意	2,565	1,836	827	120	60	2	4.2	4.2
A4.全体としての評価	1,804	2,246	1,053	212	94	1	4.0	4.0
A5.学生の授業に対する取り組み	1,540	2,384	1,228	194	59	5	4.0	4.0
A6.授業中に私語などはあったか	2,097	1,841	1,066	296	102	8	4.0	4.0

【A4】で全体としての評価が高い群（5･4）の回答分布

	5	4	3	2	1	無回答	平均
A1.学生自身の学習に役立ったか	1,770	1,970	279	20	11	0	4.4
A2.授業の進め方	1,804	1,913	305	21	5	2	4.4
A3.担当教員の熱意	2,406	1,416	208	13	5	2	4.5
A5.学生の授業に対する取り組み	1,487	2,023	479	51	7	3	4.2
A6.授業中に私語などはあったか	1,863	1,551	452	143	35	6	4.3

【A4】で全体としての評価が低い群（3･2･1）の回答分布

	5	4	3	2	1	無回答	平均
A1.学生自身の学習に役立ったか	38	328	732	164	97	0	3.0
A2.授業の進め方	40	249	771	201	98	0	2.9
A3.担当教員の熱意	159	419	619	107	55	0	3.4
A5.学生の授業に対する取り組み	53	361	748	143	52	2	3.2
A6.授業中に私語などはあったか	234	289	614	153	67	2	3.3

＜評価レーダーチャート＞

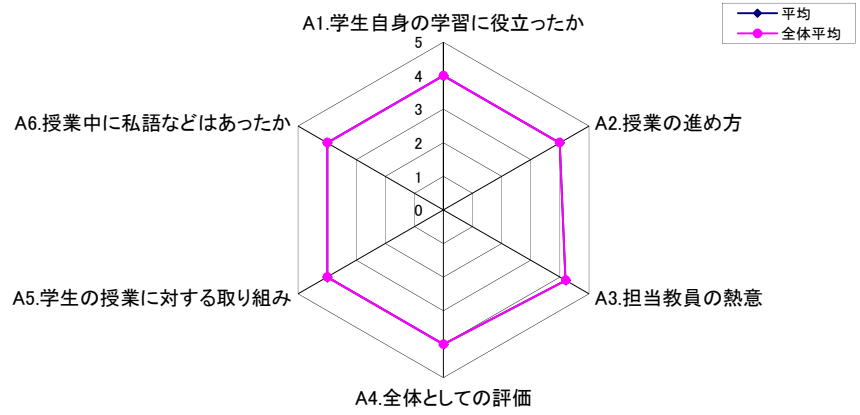
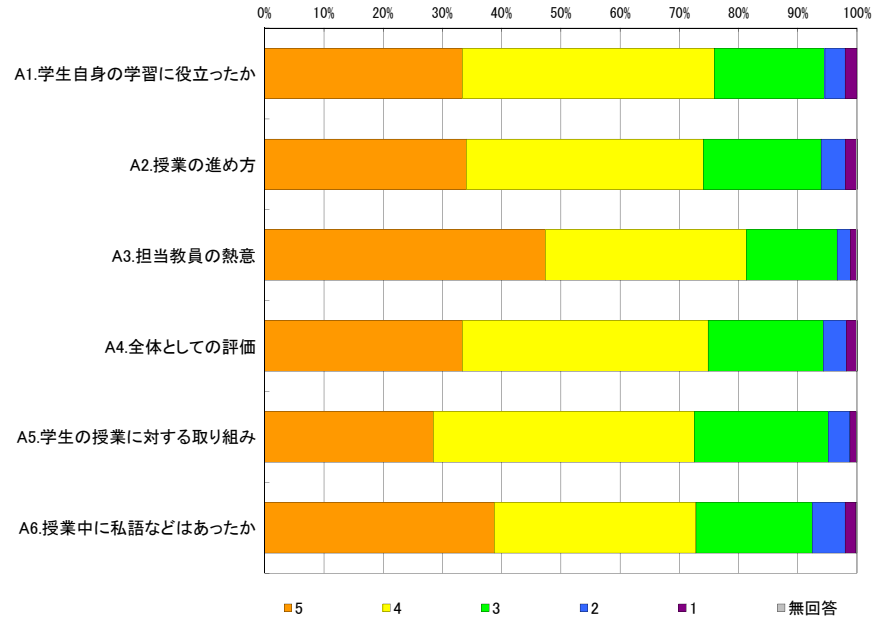
＜評価帯グラフ＞